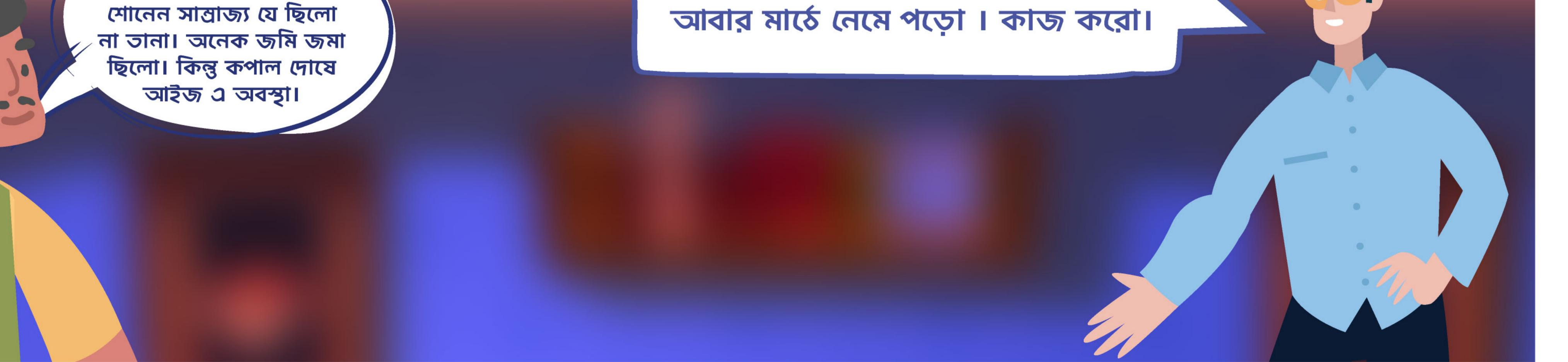


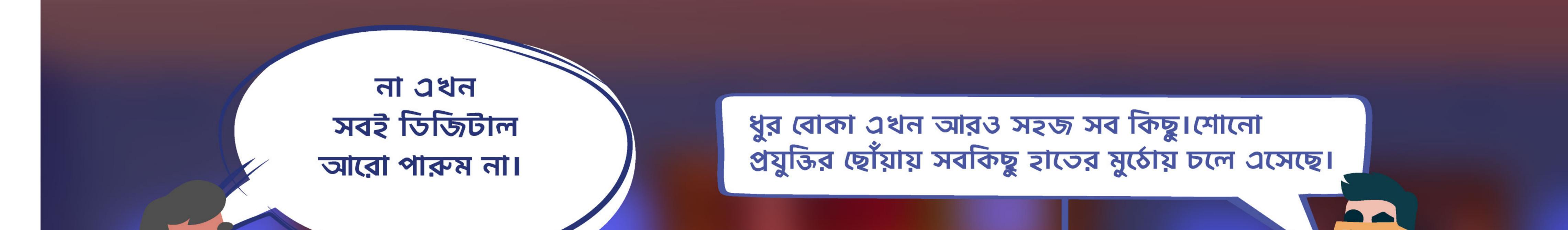






মামা এই যে দিলেন তো মনটা খারাপ কইরা।





ঘরে বসে যেমন যানবাহন ভাড়া করা যায়, বাস ট্রেনের টিকেট কাটা যায়, বিভিন্ন রেস্টুরেন্টের খাবার অর্ডার করা যায়, তেমনি কৃষি, শিক্ষা ও স্বাস্থ্য খাতেও লেগেছে প্রযুক্তির ছোঁয়া।

শিক্ষার্থীরা যেমন ঘরে বসে ক্লাস করতে পারছে বিভিন্ন অ্যাপ ব্যবহার করে তেমনি কৃষকরাও তাদের মাঠে কিংবা বাড়িতে বসে মোবাইল ফোনের মাধ্যমে তাদের প্রয়োজনীয় সেবা নিতে পারছে।

> শোনো কৃষি সম্প্রসারণ অধিদপ্তরের কর্মীদের উদ্ভাবিত অ্যাপভিত্তিক তিনটি সেবা পাওয়া যাবে স্মার্টফোন অ্যাপে।


তাই নাকি? কৃষিক্ষেত্রে সেবাটা কীভাবে নিচ্ছে?

> উৎপাদনের নানা প্রযুক্তি ও অন্যান্য দরকারি কৃষি তথ্য পেতে 'কৃষকের ডিজিটাল ঠিকানা', ফসলের রোগবালাই সম্পর্কে 'বালাইনাশক নির্দেশিকা', পোকামাকড় ও সার সম্পর্কে 'কৃষকের জানালা' অ্যাপগুলো অ্যাপস্টোরগুলোতে নাম লিখে সার্চ করলেই পেয়ে যাবে।

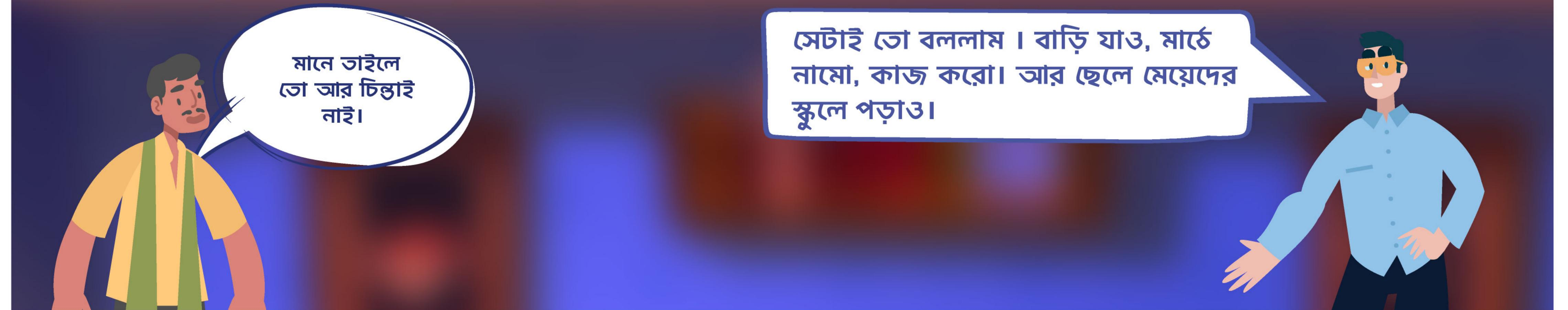
এরকম আরও কিছু উপকারী অ্যাপ হল Crop Production, DAE Office Directory, Digicow, Weather Forecasting App इंज्यापि । Agrow নামক ডেভেলপার কর্তৃক বেশকিছু অ্যাপ পাওয়া যায় গুগল প্লে স্টোরে।

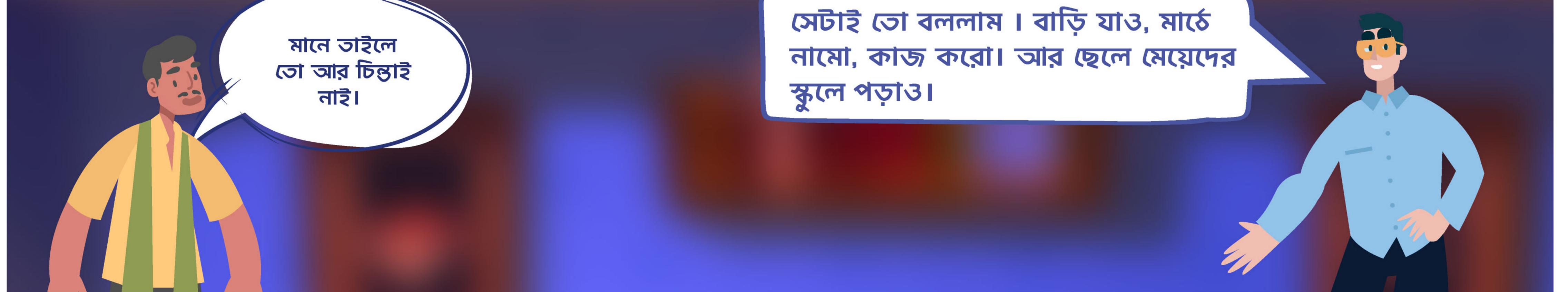
এরকম আরও কিছু উপকারী অ্যাপ হল Crop **Production, DAE Office Directory, Digicow,** Weather Forecasting App इंज्यापि । Agrow নামক ডেভেলপার কর্তৃক বেশকিছু অ্যাপ পাওয়া যায় গুগল প্লে স্টোরে।

তাদের জনপ্রিয় অ্যাপ হল ফসলি। কৃষিকাজের সব ধরনের তথ্য, নির্দেশিকা এবং সহায়তা এই অ্যাপটির মাধ্যমে পাওয়া যাবে।



চাষাবাদের প্রাক প্রস্তুতি, চাষাবাদ, এর পরবর্তী করণীয়, আবহাওয়ার খবর, কৃষকের চাষাবাদ উপকরণ, ফসল বাছাইকরণ, লাভ ক্ষতির হিসাব, বাজারজাতকরণ, স্থানীয় কৃষি কর্মকর্তার সাথে যোগাযোগ ইত্যাদি সব ধরনেণের সুবিধা ফসলি অ্যাপের মাধ্যমে পাওয়া যায়।







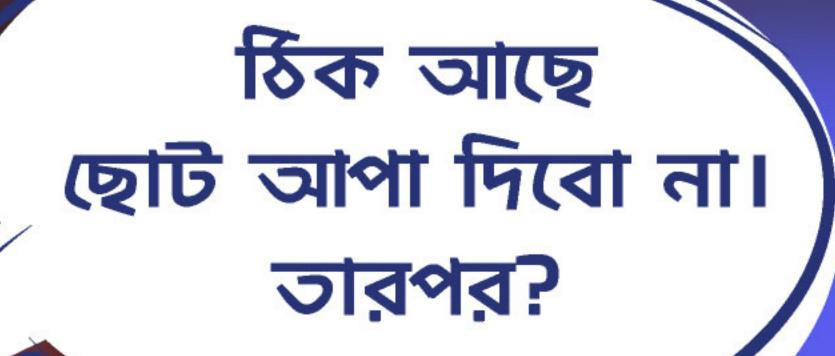
যায়, শিক্ষার উপকরণ হিসেবে হার্ডকপি বইয়ের পাশাপাশি সফটকপি পিডিএফ বই পাওয়া যায় এনসিটিবি'র ওয়েবসাইটে।

পাশাপাশি বিভিন্ন অ্যাপ ব্যবহার করে শিক্ষা বিষয়ক পরামর্শ ও সাহায্য নেয়া যায়। তারপর Interactive ICT একাদশ দ্বাদশ শ্রেণীর শিক্ষার্থীদের আইসিটি বিষয় সম্পর্কিত তথ্যের জন্য খুবই উপকারী একটি অ্যাপ।



এতে আইসিটির কঠিন বিষয়গুলো সহজে বুঝিয়ে দেয়ার জন্য অনেক তথ্যমূলক ভিডিও পাওয়া যায়।

নীলিমার বায়োস্কোপ বাচ্চাদের বর্ণমালা এবং প্রাথমিক হাতেখড়ির তার্ত্র খুবই কার্যকরী অ্যাপ। এতে বাচ্চাদের বর্ণমালার উচ্চারণ, লেখা সম্পর্কিত বিষয়গুলো সহজ করে দেয়া হয়েছে।



তারপর সাইন আপে (Sign Up) ক্লিক করলেই অ্যাকাউন্টে তৈরি হয়ে যাবে।

আপনার ফোন নাম্বার বা ই মেইলে ভ্যারিফিকেশন করা হবে। মোবাইল নাম্বারে টেক্সট মেসেজের মাধ্যমে কোড পাঠানো হবে। কোড দেয়ার পর অ্যাকাউন্ট তৈরি হবে।

ইমেইলের ক্ষেত্রে একটা লিম্ক পাঠানো হবে, লিম্কে ক্লিক করলেই অ্যাকাউন্ট সচল হয়ে যাবে। অ্যাকাউন্ট তৈরি হবার পর প্রোফাইলের তথ্য সম্পূর্ণ করবেন। প্রাইভেসি সেটিংস পরিবর্তন করে ব্যক্তিগত তথ্য যেমন ফোন নাম্বার, মেইল অ্যাড্রেস এর মত তথ্যগুলো গোপন রাখবেন।

তারপর থেকেই অ্যাকাউন্টে প্রোফাইল ছবি ও কভার ছবি আপলোড করতে পারবেন।





